



BOLETIM DE INTELIGÊNCIA DA EMPROTUR

N. #46 Junho 2023

Crédito: Canindé Soares



PERFIL DO TURISTA DO RN

ABRIL/2023



GASTO MÉDIO E PERMANÊNCIA MÉDIA

Com base nos dados do Sírio, o *Sistema de Inteligência Turística do Rio Grande do Norte*, estão apresentados os **perfis de gasto médio individual diário e permanência média dos turistas que viajam pelo Estado do RN**, durante o mês de abril de 2023, em comparativo com o mesmo período de 2022. Os números levam em consideração apenas as pessoas que informaram ser residentes de outros Estados ou países.

Gasto Médio Individual Diário*

R\$ 365,17

+20%
Var % Vs Abril/2022

Permanência Média*

8 dias

+8%
Var % Vs Abril/2022

*Excluindo turistas do próprio Estado

GASTO MÉDIO E PERMANÊNCIA MÉDIA POR REGIÃO DO PAÍS*

NORTE

8,8 dias -13,86%
Var % Vs 2022

R\$ 372,80 +57,83%
Var % Vs 2022

NORDESTE

+16,87% 4,7 dias
Var % Vs 2022

+46,35% R\$ 380,22
Var % Vs 2022

CENTRO-OESTE

8,9 dias +3,10%
Var % Vs 2022

R\$ 376,33 +4,06%
Var % Vs 2022

SUDESTE

-4,75% 8,8 dias
Var % Vs 2022

+46,35% R\$ 358,22
Var % Vs 2022

SUL

8,7 dias +3,80%
Var % Vs 2022

R\$ 353,25 +4,12%
Var % Vs 2022

DURAÇÃO MÉDIA DA VIAGEM

GASTO MÉDIO INDIVIDUAL DIÁRIO



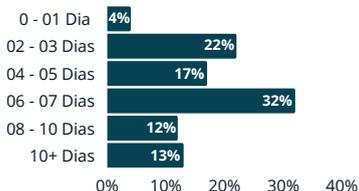
HOSPEDAGEM



Tempo de permanência*

*No mês de abril

*Excluindo turistas do próprio Estado



Permanência média*

*No mês de abril

*Excluindo turistas do próprio Estado

7,98 dias

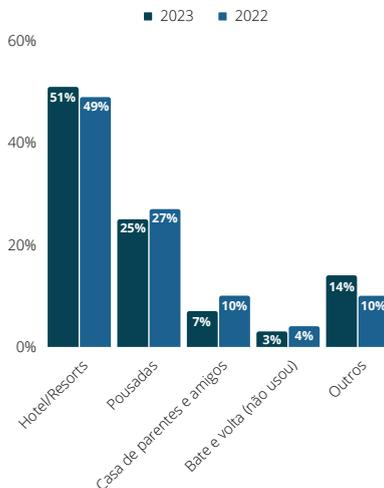
Fonte: Sírío



Tipo de hospedagem utilizada em relação ao ano anterior*

*No mês de abril

*Excluindo turistas do próprio Estado



ATRATIVOS

Tibau do Sul/Pipa foi apontado como o principal atrativo que os turistas visitaram ou desejavam visitar no mês de abril de 2023 no RN, seguido por Ponta Negra/Morro do Careca. As atrações que compõem as cinco primeiras colocações mantiveram-se nas mesmas posições, em relação ao ano anterior. No entanto, o passeio de Maracajaú, em Maxaranguape/RN, subiu duas posições em relação ao mesmo período.



Principais atrativos que visitou ou planeja visitar*

*No mês de abril



Fonte: Sírío



TRANSPORTE

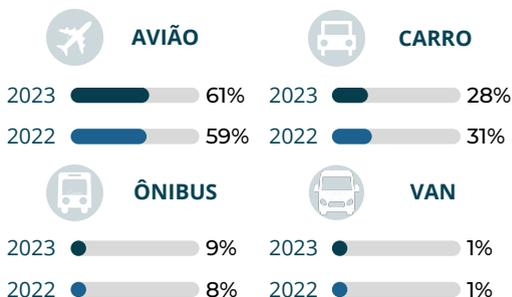
Acompanhando o que ocorreu durante o ano de 2022, em relação a abril de 2023, o transporte aéreo continua a ser o principal meio de chegada de turistas no Estado do Rio Grande do Norte.

A partir de dados extraídos do Sistema de Inteligência Turística do RN (Sírio), constatou-se que além da continuidade da preferência pelo uso do transporte aéreo, ocorreu uma pequena diminuição no uso de veículos de menor porte.



Meio de transporte utilizado para chegar ao RN em relação ao ano anterior*

*No mês de abril
*Excluindo turistas do próprio Estado



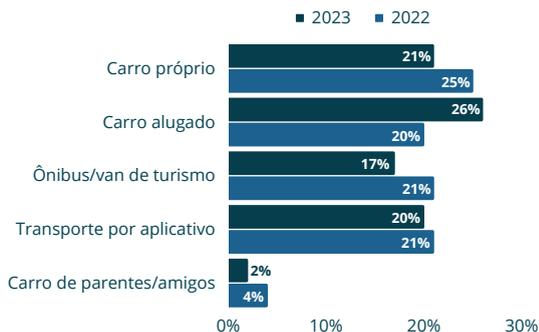
Fonte: Sírio

Apesar do carro alugado e próprio permanecerem como os transportes majoritários utilizados dentro do Estado pelos turistas, observou-se uma mudança no comportamento de escolha, com uma queda (4%) no carro próprio, e um aumento no carro alugado (6%), em relação ao mesmo período de 2022. Também foi possível observar uma diminuição na preferência pelo uso de transportes coletivos, quando comparado com o ano anterior.



Meio de transporte utilizado pelo turista no RN em relação ao ano anterior*

*No mês de julho
*Excluindo turistas do próprio Estado



Fonte: Sírio



PERFIL DO TURISTA DO RN

ABRIL/2023



O TURISTA LOCAL:
O POTIGUAR NO RN

Gasto Médio Individual Diário*

*No mês de abril

R\$ 269,32

+31%

Var % Vs Abril/2022

Permanência Média*

*No mês de abril

3 dias



Preferências de acomodação

*No mês de abril

29%



Chalés/Casas/Flats
(Aluguel de temporada)

15%



Casa de Pais ou
Amigos

11%



Hotéis



77%

Decidem a viagem
15 dias antes.

*No mês de abril

Atrativos mais procurados pelos potiguares:

1º São Miguel Do Gostoso/Tourinhos

2º Praia de Pirangi

3º Genipabu/Dunas

4º Mossoró

5º Pipa/Tibau do Sul



Fonte: Sírio

EMPRESA POTIGUAR DE PROMOÇÃO TURÍSTICA

INTELIGÊNCIA DA EMPROTUR - biemprotur@gmail.com

www.visiteriogradenedonorte.com.br



@visiteriogradenedonorte



Emprotur - Empresa Potiguar
de Promoção Turística

